Collège des Flandres
Hazebrouck (Nord)
Tél. 03 28 43 76 76
www2.ac-lille.fr/~clgflandres/

Name : .....
Surname :.....
Class : .....



My Trip to England

21 - 23 April 2010



My Identity

Name : ..... First name: .....
Identity card number : .....
Home address (in France) .....
My phone number : 00 33 ..... (voir encadré ci-dessous)
Address in England : .....
.....
Phone number in England : .....
I'm with my French friends : .....
Trip organized by : Verdié
School : *College des Flandres*, Hazebrouck (59190)
Phone number : (0)3 28 43 76 76

☎ Pour appeler la France depuis l'Angleterre :
-> Il faut composer le **00 33** puis le n° de tél. sans le zéro du début
-> Exemple : j'appelle le collège, je compose : 00 33 ~~(0)~~3 28 43 76 76

THE SCHEDULE

Day 1 : Wednesday 21 April *Dover / Canterbury*

- Mise en place dans le car : 6h05 et **départ de l'autocar : 6h15**
- Direction ***Rochester***. Visite de ***Dickens World***. Pique-nique.
- A Rochester : visite guidée de la ville sous l'angle de Dickens.
- **18h00 présentation des familles hôtesses**. Installation, dîner et nuit.

Day 2 : Thursday 22 April (8h30 – 18h30) *Londres*

- Départ du centre avec un panier repas pour le déjeuner.
- Matin, visite du ***musée Sherlock Holmes*** et jeu de piste à ***Baker Street***.
- Pique-nique puis l'autocar nous dépose dans le ***centre de Londres*** pour un circuit à pieds du quartier touristique avec arrêts shopping.
- **Retour à *Rochester* pour 18h30**.... Dîner et nuit en famille.

Day 3 : Friday 16 May (9h00-23h00) *South Woodham Ferrers*

- Départ du centre à 9h00 avec deux paniers repas fournis par les familles. Route vers ***South Woodham Ferrers***, ville de nos correspondants. Découverte de leur école, visite, un cours avec les élèves anglais puis activités en commun, pique-nique puis visite de la ville l'après-midi avec shopping au supermarché local.
- **Arrivée prévue vers 23h00 sur le parking de la Cité scolaire.**

Useful Vocabulary

ENGLISH	FRENCH
Pleased to meet you!	*Enchanté de vous rencontrer!*
I had a nice journey.	*J'ai fait bon voyage.*
My parents are going to phone tonight at ……	*Mes parents vont téléphoner ce soir à ……*
I'm tired. I'm going to bed.	*Je suis fatigué. Je vais me coucher.*
Will you please wake me up at ……	*Veuillez me réveiller à …… h*
In the bedroom	
Could I have another blanket, please?	*Puis-je avoir une couverture supplémentaire ?*
A pillow	*un oreiller*
In the living-room	
Can I watch TV, please?	*Puis-je regarder la télé SVP ?*
Can I see the TV programme, please?	*Puis-je voir le programme télé SVP ?*
In the bathroom	
Can I wash my hands?	*Puis-je me laver les mains? / puis-je aller aux toilettes ?*
Can I have a shower?	*Puis-je prendre une douche ?*
A towel	*Une serviette*
Some soap	*Du savon*
Toothpaste	*Dentifrice*
Food	
I'm hungry.	*J'ai faim.*
I'm thirsty.	*J'ai soif.*
Can I have some water, please.	*Puis-je avoir de l'eau svp.*
Can I have some more, please?	*Puis-je en avoir encore un peu svp ?*
It's delicious!	*C'est délicieux.*
Sorry, I'm allergic to ……	*Désolé, je suis allergique a ……..*
I'm a vegetarian.	*Je suis végétarien.*
May I try a little of this…, please?	*Puis-je goûté un peu de cela svp ?*
I'm sorry, I don't like …… very much.	*Désolé, je n'aime pas beaucoup ……*
Can I have my packed lunch, please?	*Puis-je avoir mon pique-nique, svp ?*

Useful Vocabulary

ENGLISH	FRENCH
HEALTH	***Santé***
I've got a headache	*J'ai mal à la tête.*
I've got a toothache.	*J'ai mal aux dents.*
I've got a stomach ache.	*J'ai mal au ventre.*
I think I've got a temperature.	*Je crois que j'ai de la fièvre.*
I feel sick.	*J'ai envie de vomir.*
Can I phone my teacher, please?	*Puis-je téléphoner à mon professeur SVP?*

SHOPPING

La monnaie en cours en Angleterre est la Livre Sterling (pound) symbolisée par le symbole £ qui se place devant le nombre.
one pound = £ 1 = 100 ***p*** *(se dit* ***pi****) ou pence.*
La livre vaut environ 1.10 €.

At the bank	
I would like to change …….. euros into pounds, please.	*Je voudrais changer …… euros en livres, SVP*
At the post-office:	
A first- class stamp	*un timbre (pour envoyer du courrier en France)*
At the shops	
How much is it, please?	*Combien cela coûte-t-il,SVP?*
It's for a present.	*C'est pour un cadeau.*
I haven't got enough money, sorry!	*Je n'ai pas assez d'argent, désolé!*
Where's the police station, please?	*Où est le commissariat de police?*
I've lost my group.	*J'ai perdu mon groupe.*

My meals / mes repas

On Wednesday	On Thursday
Dinner	***Dinner***
I've had	I've had .....
.....	.....
I liked	I liked .....
I didn't like.....	I didn't like.....

My Visits

On Wednesday

In the morning, we saw/ we visited :	I liked...	I didn't like...
.....	.....	.....
.....	.....	.....
.....	.....	.....
In the afternoon, we saw/ we visited:	.....	.....
.....		
.....	.....	.....
.....	.....	.....
	.....	.....
	.....	.....

On Thursday

In the morning, we saw/ we visited :	I liked...	I didn't like...
.....	.....	.....
.....	.....	.....
.....	.....	.....
In the afternoon, we saw/ we visited:	.....	.....
.....	.....	.....
.....	.....	.....
.....	.....	.....

On Friday

In the morning, we saw/ we visited :	I liked...	I didn't like...
.....	.....	.....
.....	.....	.....
.....	.....	.....
In the afternoon, we saw/ we visited:	.....	.....
.....	.....	.....
.....	.....	.....
.....	.....	.....
	.....	.....

Dickens World

1) Which characters from Dickens's novels did you meet in the courtyard?

.....

2) As you walk around, find the title of 3 novels by Charles Dickens:

.....

.....

.....

3) What can you buy today in Collard's grocery?

.....

4) Go to Dotheboy's hall. What is it? .....

Name 3 rules you had to obey in a 19th Century school:

.....

.....

.....

5) In the haunted house, what's the name of the main character? .....

How many ghosts can he see?.....

6) Why can't you go into Fagin's den (not even Mathilde)?

.....

7) Go to Peerybingle's pawnbroker. Can you see your face on a photograph?

8) Did you enjoy your visit? Which attraction did you prefer?

.....

Rochester

What buildings related to Dickens's life can we see in Rochester?

.....

.....

.....

Ground Level

1 Courtyard
2 Dotheboy's Hall
3 Crime and Punishment Area
4 Great Expectations Boat Ride
5 The Haunted House of 1859
6 Peerybingle's Pawnbrokers
7 Collard's Grocery
8 Toilets
9, 10 Disabled Access

First Floor

11 Britannia Theatre
12 6 Jolly Fellowship Porters
13 Peggotty's Boathouse
14 Fagin's Den
15 Toilets
16 Disabled Access
17 Teaching Area

Investigation in London

1. Quelle est l'adresse exacte de la maison de Sherlock Holmes ?

   .....

   .....

2. Qu'est-ce qui est accroché dans l'entrée de la maison ?

   .....

3. Qui nous accueille ? .....

4. Les pièces de la maison vous semblent-elles plutôt grandes ou plutôt petites ? Plutôt peu décorées ou très chargées d'objets ?

   .....

5. Regardez bien tous les objets du salon et déduisez-en les activités que Sherlock Holmes pratique en-dehors des enquêtes policières.

   .....

   .....

6. Quels objets sont utiles à Sherlock Holmes pour ses enquêtes policières ?

   .....

7. Recopiez les titres des livres sur la table de chevet de la chambre de Sherlock Holmes.

   .....

   .....

   .....

8. Au deuxième étage, quel personnage de *La Bande mouchetée (the Speckled Band) peut-on voir* ?.....
9. Comment l'avez-vous reconnu?.....
10. Figure 16. Que fait précisément le personnage ?

    .....

    .....

11. Figure 24. À quel roman fait référence cette scène ?

    .....

    .....

In Baker Street,

On the footsteps of Sherlock Holmes…

1. Go to Baker street underground station, in Marylebone street. What can you see?

.....

Draw it on this page:

2. Now walk to the corner of Baker street (30 meters). Turn right into Baker Street. Go down Baker street. Stop at n° 230. What is it?

.....

3. Cross Baker street. Stop at n° 221B. What is it?

.....

4. Outside the museum, turn right and stop on the corner of Melcombe Street. At n° 215-229 Baker street. What is it today?

.....

- What's on the bronze plaque at the main door?

.....

- What can you see in the window? ……

5. Cross Melcombe Street, continue along Baker street. At the traffic-lights, cross Marylebone road. Go down Baker street. Cross Bickenhall street and stop a few metres down at n°109. This is a typical Victorian house.

At William De Ferrers school

1. Describe the pupils' uniform:

.....

.....

.....

2. Does your penfriend like wearing a uniform?

.....

3. What subjects does your penfriend study?

.....

.....

4. What does he /she do after school?

.....

.....

5. How long is a period at school(une heure de cours)? .....

6. What exams do they take at school?

.....

7. What year do they take these exams?

.....

.....

8. On what subjects do they take exams?

.....

.....

9. How much sport do they have every week?

.....

.....

10. What sports do they practise at school?

.....

.....

11. Write here what is different from your school:

.....

.....

12. To keep in touch: my penfriend's postal address:.....

.....

.....
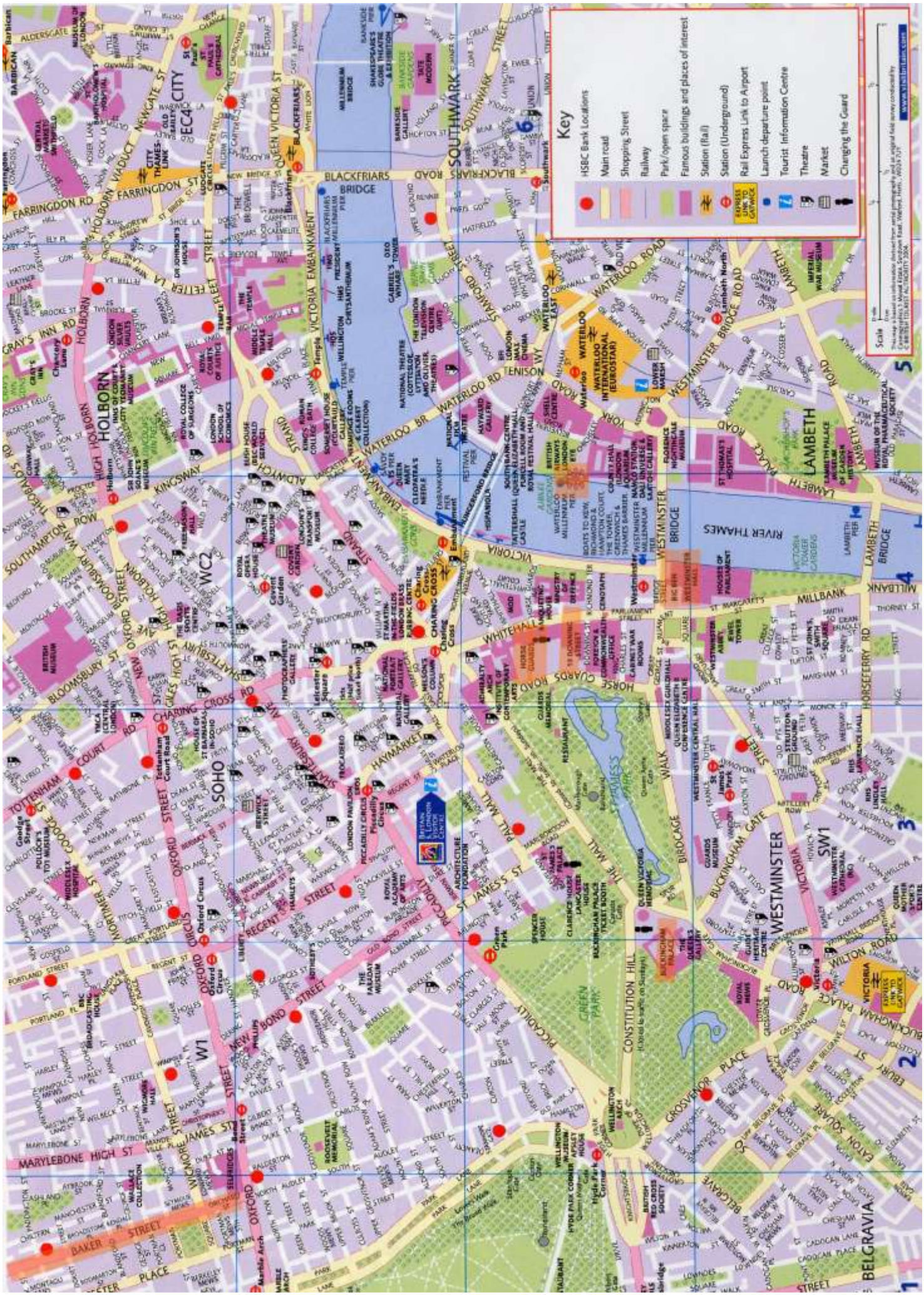
Map of central London